

چگونه می توان یک کلاس مجازی ایجاد نمود؟

ابتدا وارد بخش "کلاس مجازی" شوید.

اطلاعات

سوالات متداول (0)	آزمون (2)	تمرین ها (14)	محتوای تکمیلی (0)	پیوست (29)
گزارشات درس	اخبار	تالار گفتگو	مشاهده اعضا	طرح سوال
		مخزن سوالات آزمون	مدیریت جلسات	کلاس مجازی


از منوی بالا بر روی گزینه "ایجاد کلاس جدید" کلیک نمایید.

ایجاد کلاس جدید  محاسبه مدت حضور

عنوان کلاس را به دلخواه تعیین کنید و روی گزینه "ایجاد" کلیک کنید. (توجه داشته باشید که تیک گزینه "افزودن تمام کاربران این درس به کلاس مجازی" زده شده باشد).


×

کلاس مجازی

عنوان*: 

English

زبان:


افزودن تمام کاربران این درس به کلاس مجازی 

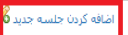
ایجاد

بستن

در بخش "تنظیمات کلاس" روی گزینه "افزافه کردن جلسه جدید" کلیک کنید.

اطلاعات کلاس تنظیمات کلاس کاربران مجاز کلاس


نام کلاس: 

توضیحات: 


اطلاعات مربوط به به کلاس نظیر عنوان جلسه، تاریخ شروع و مدت زمان آن را وارد نمایید.

×


📄

عنوان جلسه: 

1400/01/14

تاریخ شروع: 

PM 01:15

مدت زمان: 


60

توضیحات:


در ادامه اطلاعات وارد شده را ذخیره نمایید.

×


📄

عنوان جلسه: 

1400/01/14

تاریخ شروع: 

PM 01:15

مدت زمان: 

60

توضیحات:

حال وارد بخش "کاربران مجاز کلاس" شوید.

اطلاعات کلاس
تنظیمات کلاس
کاربران مجاز کلاس

نام کاربری:

نام و نام خانوادگی:

عنوان نقش:

همه نقش ها

لغو

کاربران مجاز ورود به کلاس مجازی

<input type="checkbox"/>	Participant	9812120424	فریم شاکری
<input type="checkbox"/>	Participant	9812120420	ساناز کمالی
<input type="checkbox"/>	Participant	9812120417	فاطمه کرمانی
<input type="checkbox"/>	Participant	9812120412	محبوبه رحمانی
<input type="checkbox"/>	Participant	9812120408	زهره کمالی
<input type="checkbox"/>	Participant	9812120405	حمیرا امیری
<input type="checkbox"/>	Participant	9812120404	نگاره علی آبادی
<input type="checkbox"/>	Participant	9712120509	فاطمه کاظمی
<input type="checkbox"/>	Participant	9712120508	مرضیه اسماعیلیان
<input type="checkbox"/>	Participant	9712120504	زهره بزدانی

کاربران مجاز به دیدن این درس

نام خود را که معمولا در انتهای لیست می باشد، انتخاب کنید.

کاربران مجاز ورود به کلاس مجازی

<input type="checkbox"/>	Participant	9712120411	حدیثه درخشانی
<input type="checkbox"/>	Participant	9712120409	سکینه کاظم پور
<input type="checkbox"/>	Participant	9712120404	نگار زادفر
<input type="checkbox"/>	Participant	Kub.nezarat	هیأت نظارت استان خراسان شمالی
<input type="checkbox"/>	Participant	edu.izanlu	مرضیه ایزانلو
<input type="checkbox"/>	Participant	a.sobhani	اکرم سیحانی
<input type="checkbox"/>	Participant	edu.mohammadi	شیدا محمدی
<input type="checkbox"/>	Participant	edu.movafaq	شفایق موفق
<input type="checkbox"/>	Participant	rezaee	فاطمه رضایی
<input checked="" type="checkbox"/>	Host	690	الهام بصیری

بر روی گزینه "تغییر نقش" کلیک کنید.

کاربران مجاز ورود به کلاس مجازی

<input type="checkbox"/>	Participant	9712120411	حدیثه درخشانی
<input type="checkbox"/>	Participant	9712120409	سکینه کاظم پور
<input type="checkbox"/>	Participant	9712120404	نگار زادفر
<input type="checkbox"/>	Participant	Kub.nezarat	هیأت نظارت استان خراسان شمالی
<input type="checkbox"/>	Participant	edu.izanlu	مرضیه ایزانلو
<input type="checkbox"/>	Participant	a.sobhani	اکرم سبحانی
<input type="checkbox"/>	Participant	edu.mohammadi	شیدا محمدی
<input type="checkbox"/>	Participant	edu.movafaq	شقایق موفق
<input type="checkbox"/>	Participant	rezaee	فاطمه رضایی
<input checked="" type="checkbox"/>	Host	690	الهام بصیری

حذف تغییر نقش

گزینه "Host" (میزبان) را انتخاب نمایید.

کاربران مجاز ورود به کلاس مجازی

<input type="checkbox"/>	Participant	9712120411	حدیثه درخشانی
<input type="checkbox"/>	Participant	9712120409	سکینه کاظم پور
<input type="checkbox"/>	Participant	9712120404	نگار زادفر
<input type="checkbox"/>	Participant	Kub.nezarat	هیأت نظارت استان خراسان شمالی
<input type="checkbox"/>	Participant	edu.izanlu	مرضیه ایزانلو
<input type="checkbox"/>	Participant	a.sobhani	اکرم سبحانی
<input type="checkbox"/>	Participant	edu.mohammadi	شیدا محمدی
<input type="checkbox"/>	Participant	edu.movafaq	شقایق موفق
<input type="checkbox"/>	Participant	rezaee	فاطمه رضایی
<input checked="" type="checkbox"/>	Host	690	الهام بصیری

حذف تغییر نقش

Participant

Presenter

Host

Denied

ن یادگیری الکترونیک



مرکز آموزشهای آزاد و مجازی دانشگاه کوثر بجنورد

پس از انجام تمامی مراحل فوق، درتاریخ و زمان مشخص شده لینک جلسه کلاس مجازی برای استاد و دانشجویان فعال شده و با کلیک بر روی آن می توانند وارد محیط کلاس مجازی شوند.

نام کلاس	نوع کلاس	تعداد جلسات	تعداد کاربران	عملیات
<input type="checkbox"/> بررسی و پاسخ 1	جلسه 1: یکشنبه 10 اسفند 1399	06:00 ب.ظ	120 دقیقه	کلاس مجازی
<input type="checkbox"/> بررسی و پاسخ 2	جلسه 2: یکشنبه 15 فروردین 1400	01:00 ب.ظ	0 دقیقه	کلاس مجازی
<input type="checkbox"/> آزمایشی	جلسه 1: شنبه 14 فروردین 1400	01:15 ب.ظ	60 دقیقه	کلاس مجازی